

# 2011 年度 (2011/04/01～2012/03/31) Web 登録申請が始まります。

(財) 日本サッカー協会ホームページ( <http://www.jfa.or.jp> )の「登録はこちらから>>KickOff」をクリックしてください。

## 1. チーム／選手

継続登録申請は 2 月 14 日から申請可能となります。

※ 2011 年 2 月 14 日から 2011 年 2 月 28 日までは、2010 年度と 2011 年度のボタンが表示されますので、「2011 年度」を選択してください。(2010 年度の申請は 2011 年 2 月 28 日で終了しますので、ご注意ください。)

※ 都道府県サッカー協会から配布された 2011 年度用の「チーム確認カード」で、新たにログインしてください。

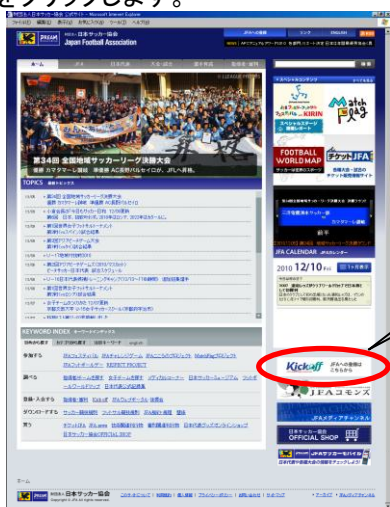
※ 登録申請の締め切り、登録料の支払方法等につきましては、所属する都道府県サッカー協会の案内に従ってください。

### 【 継続登録申請の流れ 】

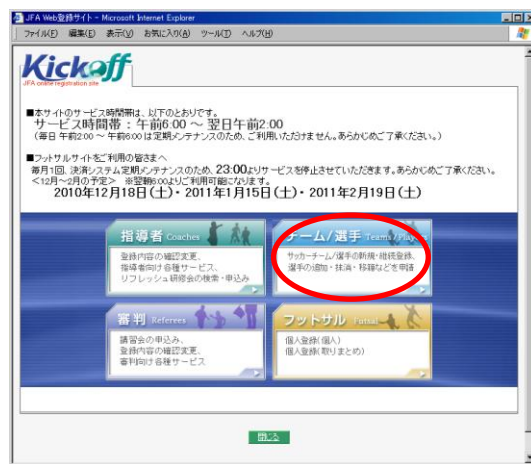


#### ① ログイン

- (財)日本サッカー協会ホームページ <http://www.jfa.or.jp> から「登録はこちらから」をクリックします。



- チーム／選手をクリックし、2010 年度を選択してください。



- チーム登録番号と初回パスワード(チーム確認カードが貼られている台紙に印字)を入力して、ログインします。



- チーム確認カードを見ながら、4つの数字を入力してください。



●初回ログイン時のみ

[パスワードの変更・秘密の質問と答えの設定]

※ここを入力した新しいパスワードが次回からの  
ログインの際のパスワードになりますので、  
忘れないようにしてください。

[プライバシーポリシー]

※必ず、記載内容を確認した上で「同意する」を  
クリックしてください。

●メニュー画面の継続登録申請をクリックし、  
登録を開始します。

ココ



◎継続登録申請のトップ画面が表示されますので、  
【チーム情報の登録】→【選手情報の登録】→【全体確認・申請】の順で作業を進めてください。

「継続登録申請トップ画面」



②-1 チーム情報の登録

④-1 入力内容の確認と申請

③-1 選手情報の登録

●2010 年度のチーム登録内容が表示  
されていますので、確認して、必要に  
応じて修正してください。


●抹消する選手を選択し、必要に応じて継  
続する選手の情報を修正してください。

●全体内容(チーム・選手)を確認し  
[申請する]ボタンをクリックします。



## ②-2 チーム情報の登録

- 指導者登録している監督は[指導者登録番号]を入力してください。  
既に公認指導者ライセンス認定証が発行され、**2011 年 1 月 27 日**までに指導者登録料の自動引き落としが完了している方は、2011 年度のチーム登録の際、指導者登録番号を入力すると監督登録料が免除になります。
- 第 4 種のチームで監督が指導者資格を持っていない場合は、資格を持っている方をコーチとして登録してください。  
コーチの入力欄は第 4 種のチームのみ表示されます。



所属: 東京都サッカー協会    種別: 第4種    チーム登録番号: 0999999

チーム名: 東京サッカークラブ

終了

ヘルプ

継続登録申請

1. チーム情報の登録

2. 選手情報の登録

3. 全ての項目の確認と申請

チーム情報の入力 > 連絡先の入力 > 監督/審判情報の入力 > 入力内容の確認

2010年度から変更する箇所を修正して、[入力内容を確認する]ボタンをクリックしてください。

監督

フリガナ	姓	<input type="text" value="ウエノ"/>	名	<input type="text" value="ケンタロウ"/>	全角カナ (姓30 名30)
氏名	姓	<input type="text" value="上野"/>	名	<input type="text" value="健太郎"/>	全角 (姓15 名15)
指導者資格	<input type="radio"/> S級 <input type="radio"/> A級 <input type="radio"/> B級 <input checked="" type="radio"/> C級 <input type="radio"/> D級 <input type="radio"/> なし   2004年度から資格名称が変更になりました				
指導者登録番号	<input type="text" value="0000000000"/> 日本サッカー協会に指導者登録をしている場合は指導者登録番号を必ず入力して下さい				
生年月日	<input type="text" value="1981"/> 年 <input type="text" value="12"/> 月 <input type="text" value="4"/> 日				
連絡先電話	<input type="radio"/> 自宅 <input checked="" type="radio"/> 勤務先 <input type="radio"/> 携帯   03 - 9393 - 0000 - 内線( <input type="text"/> )   半角数字				

コーチ

フリガナ	姓	<input type="text" value="ミヤシタ"/>	名	<input type="text" value="ジロウ"/>	全角カナ (姓30 名30)
氏名	姓	<input type="text" value="山下"/>	名	<input type="text" value="二郎"/>	全角 (姓15 名15)
指導者資格	<input type="radio"/> S級 <input type="radio"/> A級 <input type="radio"/> B級 <input checked="" type="radio"/> C級 <input type="radio"/> D級 <input type="radio"/> なし   2004年度から資格名称が変更になりました				
指導者登録番号	<input type="text" value="0000000001"/> 日本サッカー協会に指導者登録をしている場合は指導者登録番号を必ず入力して下さい				
生年月日	<input type="text" value="1988"/> 年 <input type="text" value="7"/> 月 <input type="text" value="18"/> 日				

所属審判員

氏名	姓	<input type="text" value="佐藤"/>	名	<input type="text" value="哲司"/>	全角 (姓15 名15)
氏名	姓	<input type="text" value="高橋"/>	名	<input type="text" value="太郎"/>	全角 (姓15 名15)

\* 印の付いているものは入力必須項目です。

戻る

入力内容を確認する

Copyright (c) JFA All rights reserved    画面ID:1.1.4

### ③-2 選手情報の登録

- チーム情報の内容を確認し  
[OK]ボタンをクリックします。

[illegible]

[「継続登録申請トップ画面」に戻る](#)

- 追加する選手を入力します。

[illegible]

- 選手情報の内容を確認し  
[OK]ボタンをクリックします。

[illegible]

#### ④-2 入力内容の確認と申請

- これで継続登録申請は終了です。  
申請完了画面に表示される受付整理番号を忘れずに保管してください。

- ⑤ 都道府県サッカー協会の承認後、選手証・監督証が発行されます。

「継続登録申請トップ画面」に戻る